



MINISTÉRIO DA EDUCAÇÃO
CENTRO FEDERAL DE EDUCAÇÃO TECNOLÓGICA DE MINAS GERAIS
DIRETORIA DE EXTENSÃO E DESENVOLVIMENTO COMUNITÁRIO

GUIA DO USUÁRIO

SIGAA – MÓDULO EXTENSÃO

Funcionalidade: 1.1. Submeter ação de extensão do tipo Projeto

Módulo: Extensão

Perfil de usuário: Coordenador da proposta de Extensão

Data: 19/07/2023

Versão: 3

1.	Introdução.....	2
1.1.	Documentos para submissão de uma proposta de ação	3
1.2.	Termo de anuência para uso de recursos institucionais	5
1.3.	Declaração de percepção de rendimento mensal inferior ao teto constitucional.....	5
1.4.	Termo de anuência para colaborador voluntário externo ao CEFET-MG.....	6
1.5.	Termo de anuência para colaborador remunerado externo ao CEFET-MG	6
1.6.	Termo de compromisso do discente bolsista	6
1.7.	Termo de compromisso do discente voluntário	7
1.8.	Planilha financeira	8
1.9.	Justificativa de definição de percentual de cotitularidade de propriedade intelectual	8
1.10.	Carta convite ou de manifestação de interesse em participação.....	9
1.11.	Declaração de inexistência de conflito de interesse.....	9
2.	Acesso ao módulo Extensão (SIGAA).....	10
3.	Dados gerais da ação	11
3.1.	Público-alvo	13
3.2.	Local de realização.....	13



MINISTÉRIO DA EDUCAÇÃO
CENTRO FEDERAL DE EDUCAÇÃO TECNOLÓGICA DE MINAS GERAIS
DIRETORIA DE EXTENSÃO E DESENVOLVIMENTO COMUNITÁRIO

3.3. Formas de financiamento.....	14
3.4. Unidades envolvidas na execução.....	17
4. Dados específicos da ação.....	18
5. Membros da equipe da ação.....	20
6. Cronograma.....	23
7. Orçamento detalhado.....	24
8. Orçamento consolidado.....	28
9. Anexar arquivos.....	29
10. Anexar fotos.....	29
11. Resumo da ação.....	30
12. Considerações finais.....	30

1. INTRODUÇÃO

O projeto de extensão constitui um conjunto de atividades de caráter educativo, social, cultural, científico e tecnológico, tais como as ações no âmbito de um projeto de pesquisa, desenvolvimento e inovação (PD&I), com objetivo específico e prazo determinado, podendo ser isolado ou vinculado a um programa de extensão.

Estão disponíveis no site <https://www.dedc.cefetmg.br/integracaodaextensao/>, os slides e as aulas ministradas pela Diretoria de Extensão e Desenvolvimento Comunitário (DEDC) no “Curso de Introdução à Extensão”.

Recomenda-se que assistam às aulas que abordaram diversos assuntos, a saber:

- Aula 1: Marco legal e conceitual da extensão;
- Aula 2: Tramitação de proposta de ação de extensão;
- Aula 3: Orientações gerais para proposição de ação de extensão;
- Aula 4: Participação discente em ação de extensão;
- Aula 5: Encerramento de ação de extensão;
- Aula 6: Ações de extensão de natureza especial;
- Aula 7: Módulo Extensão do SIGAA;
- Aula 8: Projeto de extensão com viés de PD&I e prestação de serviço técnico-especializado.

Em tempo informamos que está disponível no [site da DEDC](#), uma página com [Perguntas Frequentes](#). Buscou-se respondê-las de forma didática, incluindo orientações detalhadas sobre diversos procedimentos, tais como: como cadastrar discentes; como substituir os bolsistas; como obter certificados e declarações; como incluir membros internos e externos; como cadastrar participantes; como trocar o coordenador; como consultar o status de uma ação, etc.

**Ponto de
atenção!**



MINISTÉRIO DA EDUCAÇÃO
CENTRO FEDERAL DE EDUCAÇÃO TECNOLÓGICA DE MINAS GERAIS
DIRETORIA DE EXTENSÃO E DESENVOLVIMENTO COMUNITÁRIO

1.1. DOCUMENTOS PARA SUBMISSÃO DE UMA PROPOSTA DE AÇÃO

Para a submissão de uma proposta de extensão **ordinária (fluxo contínuo)**, o coordenador da ação deverá providenciar os artefatos listados no quadro a seguir:

DOCUMENTO		ORIGEM
1.	Plano de Trabalho da ação de extensão.	Formulário interno no módulo Extensão (SIGAA).
2.	Termo de Anuência para Uso de Recursos Institucionais, <u>quando for o caso</u> , assinado pelo(a) gestor(a) do setor responsável pela administração de tais recursos.	Documento a ser cadastrado no módulo Protocolo/SIPAC, tal como explicado no item 1.2 deste guia.
3.	Declaração de percepção de rendimento mensal inferior ao teto constitucional, para cada servidor integrante da equipe executora, <u>quando se tratar de ação remunerada</u> .	Documento a ser cadastrado individualmente no módulo Protocolo/SIPAC, tal como explicado no item 1.3 deste guia.
4.	Termo de anuência para colaborador voluntário externo ao CEFET-MG, <u>quando for o caso</u> .	Modelo disponibilizado no sítio eletrônico da DEDC, assinado por cada colaborador externo, tal como explicado no item 1.4 deste guia.
5.	Termo de anuência para colaborador remunerado externo ao CEFET-MG, <u>quando for o caso</u> .	Modelo disponibilizado no sítio eletrônico da DEDC, assinado por cada colaborador externo, tal como explicado no item 1.5 deste guia.
6.	Termo de Compromisso de Discentes Bolsistas, <u>quando for o caso</u> .	Documento a ser cadastrado individualmente no módulo Protocolo/SIPAC, tal como explicado no item 1.6 deste guia.
7.	Termo de Compromisso de Discentes Voluntários, <u>quando for o caso</u> .	Documento a ser cadastrado individualmente no módulo Protocolo/SIPAC, tal como explicado no item 1.7 deste guia.
8.	Planilha Financeira, <u>quando for o caso</u> .	Modelo disponibilizado no sítio eletrônico da DEDC, tal como explicado no item 1.8 deste guia.
9.	Justificativa para definição de percentuais de cotitularidade de propriedade intelectual, <u>se houver expectativa de proteção intelectual</u> .	Modelo disponibilizado no sítio eletrônico da DEDC, tal como explicado no item 1.9 deste guia.
10.	Para cada parceiro externo , <u>quando for o caso</u> :	
10.1	Carta convite ou de manifestação de interesse em participação;	Documento obrigatório quando a execução da proposta contempla a participação de um partícipe externo, tal como explicado no item 1.10 deste guia.
10.2	Comprovante de inscrição no Cadastro Nacional de Pessoas Jurídicas (CNPJ);	Documento obrigatório quando for necessário a formalização de avenças e que deve ser anexado no formato PDF na seção “Anexar Arquivos”, tal como explicado na seção 9 deste guia.
10.3	Ato constitutivo e suas alterações devidamente registrados no órgão competente (Junta Comercial ou Registro Civil das Pessoas Jurídicas);	Documento obrigatório quando for necessário a formalização de avenças e que deve ser anexado no formato PDF na seção “Anexar Arquivos”, tal como explicado na seção 9 deste guia.



MINISTÉRIO DA EDUCAÇÃO
CENTRO FEDERAL DE EDUCAÇÃO TECNOLÓGICA DE MINAS GERAIS
DIRETORIA DE EXTENSÃO E DESENVOLVIMENTO COMUNITÁRIO

10.4	Designação do(s) representante(s) legal(is), conforme determinado no estatuto ou contrato social (ata de Nomeação/Procuração; Termo de Posse; ou algum documento que demonstre a legitimidade da pessoa para assinar a avença);	Documento obrigatório quando for necessário a formalização de avenças e que deve ser anexado no formato PDF na seção “Anexar Arquivos”, tal como explicado na seção 9 deste guia.
10.5	Cópias do RG e CPF do(s) representante(s) legal(is);	Documento obrigatório quando for necessário a formalização de avenças e que deve ser anexado no formato PDF na seção “Anexar Arquivos”, tal como explicado na seção 9 deste guia.
10.6	Comprovante de Residência do(s) representante(s) legal(is), <u>se for acordo de parceria para PD&I ou Prestação de Serviço Técnico Especializado em atividades voltadas à inovação</u> ;	Documento obrigatório quando for necessário a formalização de avenças e que deve ser anexado no formato PDF na seção “Anexar Arquivos”, tal como explicado na seção 9 deste guia.
10.7	Declaração de inexistência de conflito de interesse, <u>se for acordo de parceria para PD&I</u> ;	Documento obrigatório quando for necessário a formalização de avenças , cujo modelo está disponível no sítio eletrônico da DEDC, tal como explicado no item 1.11 .
10.8	Comprovante de endereço do local de funcionamento do parceiro, <u>se for acordo de parceria para PD&I</u> .	Documento obrigatório quando for necessário a formalização de avenças e que deve ser anexado no formato PDF na seção “Anexar Arquivos”, tal como explicado na seção 9 deste guia.

Para a submissão de propostas de ação de extensão no âmbito de **edital da DEDC**, o coordenador da ação deverá providenciar os artefatos listados no quadro a seguir:

DOCUMENTO		ORIGEM
1.	Plano de Trabalho da ação de extensão.	Formulário interno no módulo Extensão (SIGAA)
2.	Termo de Anuência para Uso de Recursos Institucionais, <u>quando for o caso</u> , assinado pelo(a) gestor(a) do setor responsável pela administração de tais recursos.	Documento a ser cadastrado no módulo Protocolo/SIPAC, tal como explicado no item 1.2 deste guia.
3.	Termo de anuência para colaborador voluntário externo ao CEFET-MG, <u>quando for o caso</u> .	Modelo disponibilizado no sítio eletrônico da DEDC, assinado por cada colaborador externo, tal como explicado no item 1.4 deste guia.
4.	Termo de Compromisso de Discentes Bolsistas, <u>quando for o caso</u> .	Documento a ser cadastrado individualmente no módulo Protocolo/SIPAC, tal como explicado no item 1.6 deste guia.
5.	Termo de Compromisso de Discentes Voluntários, <u>quando for o caso</u> .	Documento a ser cadastrado individualmente no módulo Protocolo/SIPAC, tal como explicado no item 1.7 deste guia.
6.	Carta convite ou de manifestação de interesse em participação do parceiro externo, <u>quando for o caso</u> .	Documento obrigatório quando a execução da proposta contempla a participação de um partícipe externo, tal como explicado no item 1.10 deste guia.



MINISTÉRIO DA EDUCAÇÃO
CENTRO FEDERAL DE EDUCAÇÃO TECNOLÓGICA DE MINAS GERAIS
DIRETORIA DE EXTENSÃO E DESENVOLVIMENTO COMUNITÁRIO

**Ponto de
atenção!**

Sugere-se que a concepção e elaboração da proposta de ação de extensão seja realizada em documento de texto isolado antes da sua efetiva submissão, ainda que o módulo Extensão permita a edição em um segundo momento.

1.2. TERMO DE ANUÊNCIA PARA USO DE RECURSOS INSTITUCIONAIS

Está disponível na página “Documentos”, localizada no menu “Desenvolvimento Comunitário” do [site da DEDC](#), o documento que orienta os coordenadores das ações de extensão sobre como cadastrar o “Termo de Anuência para Uso de Recursos Institucionais” no SIPAC. Este Termo é necessário quando a proposta demanda a utilização de infraestrutura institucional (auditório, laboratório, salas de aula, equipamentos, entre outros), pois certifica a disponibilidade de uso no período em que se deseja utilizá-la. Caso a ação de extensão não vá utilizar nenhum recurso institucional, deve-se esclarecer na proposta como a ação será desenvolvida.

A inclusão do Termo de Anuência para Uso de Recursos Institucionais assinado (conforme estabelece o §1º do art. 20 da [Resolução CD-21/22](#)), no formato PDF, é realizada pelo coordenador da ação de extensão na seção “Anexar Arquivos”, tal como explicado na seção 9 deste guia.

1.3. DECLARAÇÃO DE PERCEPÇÃO DE RENDIMENTO MENSAL INFERIOR AO TETO CONSTITUCIONAL

Está disponível na página “Documentos”, localizada no menu “Desenvolvimento Comunitário” do [site da DEDC](#), o documento que orienta os coordenadores das ações de extensão sobre como cadastrar a “Declaração de Percepção de Rendimento Mensal Inferior ao Teto Constitucional” no SIPAC. Esta declaração é necessária quando a participação do servidor na ação de extensão é remunerada, pois certifica o cumprimento do que estabelece o inciso XI do art. 37 da Constituição Federal. Portanto, é necessário que o coordenador da ação de extensão anexe, no formato PDF, as referidas declarações de cada servidor da equipe que será remunerado na seção “Anexar Arquivos”, tal como explicado na seção 9 deste guia.

**Ponto de
atenção!**

Cabe ressaltar que conforme estabelece o §2º, do art. 23 da [Resolução CD-21/22](#), “ações de extensão com aporte financeiro, a carga horária remunerada dos servidores docentes em regime de dedicação exclusiva (DE) não poderá exceder 8 (oito) horas semanais ou 416 (quatrocentas e dezesseis) horas anuais”.



MINISTÉRIO DA EDUCAÇÃO
CENTRO FEDERAL DE EDUCAÇÃO TECNOLÓGICA DE MINAS GERAIS
DIRETORIA DE EXTENSÃO E DESENVOLVIMENTO COMUNITÁRIO

1.4. TERMO DE ANUÊNCIA PARA COLABORADOR VOLUNTÁRIO EXTERNO AO CEFET-MG

Está disponível na página “Documentos”, localizada no menu “Desenvolvimento Comunitário” do site da DEDC, um modelo editável do “Termo de anuência do colaborador externo voluntário” que deve ser preenchido e assinado por cada colaborador voluntário externo ao CEFET-MG. O coordenador da ação de extensão deve assinar também o referido termo e anexá-lo no formato PDF na seção “Anexar Arquivos”, tal como explicado na seção 9 deste guia.

Ponto de atenção!

Em qualquer ação de extensão desenvolvida pelo CEFET-MG, **ao menos dois terços da equipe envolvida**, deverá ter vínculo formal e em vigor com esta instituição, respeitada a legislação vigente (art. 12 da Resolução CD-21/22).

1.5. TERMO DE ANUÊNCIA PARA COLABORADOR REMUNERADO EXTERNO AO CEFET-MG

Está disponível na página “Documentos”, localizada no menu “Desenvolvimento Comunitário” do site da DEDC, um modelo editável do “Termo de anuência do colaborador externo remunerado” que deve ser preenchido e assinado por cada colaborador remunerado externo ao CEFET-MG. O coordenador da ação de extensão deve assinar também o referido termo e anexá-lo no formato PDF na seção “Anexar Arquivos”, tal como explicado na seção 9 deste guia.

Ponto de atenção!

De acordo com o art. 10 da Resolução CD-15/20, quando houver a remuneração de colaborador externo, este deve ser “selecionado por meio de edital ou chamada pública, nos termos dos normativos vigentes, aprovados pelos órgãos colegiados superiores e demais órgãos colegiados especializados que lhes são vinculados hierarquicamente no CEFET-MG”. Portanto, o coordenador deverá abrir um processo no SIPAC e enviar a minuta do edital/chamada pública para aprovação do Conselho de Extensão Desenvolvimento Comunitário (CEX). Caso o CEX aprove a referida minuta, a coordenação da ação deve divulgar amplamente o edital/chamada Pública para seleção de colaboradores externos.

Salienta-se que em qualquer ação de extensão desenvolvida pelo CEFET-MG, **ao menos dois terços da equipe envolvida**, deverá ter vínculo formal e em vigor com esta instituição, respeitada a legislação vigente (art. 12 da Resolução CD-21/22).

1.6. TERMO DE COMPROMISSO DO DISCENTE BOLSISTA

De acordo com o §3º do art. 2 da Resolução CEPE Nº 4/2022, a participação discente em ações de extensão deverá ser formalizada por meio de preenchimento e assinatura do Termo de Compromisso do Discente. Se no momento da submissão da proposta de ação de extensão, os discentes ainda não tenham sido selecionados, é preciso mencionar na seção “Metodologia” quantos discentes irão atuar na ação de extensão e quais as atividades irão desempenhar. Se eles já tiverem sido selecionados, deve-se mencionar na



MINISTÉRIO DA EDUCAÇÃO
CENTRO FEDERAL DE EDUCAÇÃO TECNOLÓGICA DE MINAS GERAIS
DIRETORIA DE EXTENSÃO E DESENVOLVIMENTO COMUNITÁRIO

seção “Metodologia” os nomes dos discentes selecionados, as atividades que desempenharão e anexar o Termo de Compromisso de cada um deles.

Está disponível na página “Documentos”, localizada no menu “Desenvolvimento Comunitário” do site da DEDC, o documento que orienta os coordenadores das ações de extensão sobre como cadastrar o “Termo de Compromisso do Discente Bolsista” no SIPAC. Assim, após a assinatura do termo pelo coordenador e pelo discente, o coordenador deve anexá-lo no formato PDF na seção “Anexar Arquivos”, tal como explicado na seção 9 deste guia.

Cabe ressaltar que também está disponível na página “Documentos”, localizada no menu “Desenvolvimento Comunitário” do site da DEDC, um modelo de chamada interna para seleção de discentes bolsistas.

**Ponto de
atenção!**

Os discentes **NÃO** são cadastrados como Membros da Equipe, pois a formalização da participação discente ocorre por meio do preenchimento e assinatura do Termo de Compromisso no momento da submissão da proposta no SIGAA.

Se a ação de extensão for aprovada pela DEDC, deve-se finalizar o cadastro dos discentes por meio da inserção dos Planos de Trabalho de cada um, para que seja possível o recebimento dos certificados de participação na ação de extensão. O passo a passo deste item está descrito no guia: “Selecionar discentes extensionistas e cadastrar plano de trabalho”, disponível na página “Guias”, localizada no menu “Desenvolvimento Comunitário” do site da DEDC.

Em tempo informamos que está disponível no site da DEDC, uma página com Perguntas Frequentes, sendo que no FAQ 1, há orientações detalhadas sobre como realizar o cadastro de discentes voluntários, bolsistas e externos.

1.7. TERMO DE COMPROMISSO DO DISCENTE VOLUNTÁRIO

De acordo com o §3º do art. 2 da Resolução CEPE Nº 4/2022, a participação discente em ações de extensão deverá ser formalizada por meio de preenchimento e assinatura do Termo de Compromisso do Discente. Se no momento da submissão da proposta de ação de extensão, os discentes ainda não tenham sido selecionados, é preciso mencionar na seção “Metodologia” quantos discentes irão atuar na ação de extensão e quais as atividades irão desempenhar. Se eles já tiverem sido selecionados, deve-se mencionar na seção “Metodologia” os nomes dos discentes selecionados, as atividades que desempenharão e anexar o Termo de Compromisso de cada um deles.

Está disponível na página “Documentos”, localizada no menu “Desenvolvimento Comunitário” do site da DEDC o documento que orienta os coordenadores das ações de extensão sobre como cadastrar o “Termo de Compromisso do Discente Voluntário” no SIPAC. Assim, após a assinatura do termo pelo coordenador e pelo discente, o coordenador deve anexá-lo no formato PDF na seção “Anexar Arquivos”, tal como explicado na seção 9 deste guia.



MINISTÉRIO DA EDUCAÇÃO
CENTRO FEDERAL DE EDUCAÇÃO TECNOLÓGICA DE MINAS GERAIS
DIRETORIA DE EXTENSÃO E DESENVOLVIMENTO COMUNITÁRIO

**Ponto de
atenção!**

Os discentes **NÃO** são cadastrados como Membros da Equipe, pois a formalização da participação discente ocorre por meio do preenchimento e assinatura do Termo de Compromisso no momento da submissão da proposta no SIGAA.

Se a ação de extensão for aprovada pela DEDC, deve-se finalizar o cadastro dos discentes por meio da inserção dos Planos de Trabalho de cada um, para que seja possível o recebimento dos certificados de participação na ação de extensão. O passo a passo deste item está descrito no guia: “Selecionar discentes extensionistas e cadastrar plano de trabalho”, disponível na página “Guias”, localizada no menu “Desenvolvimento Comunitário” do [site da DEDC](#).

Em tempo informamos que está disponível no [site da DEDC](#), uma página com [Perguntas Frequentes](#), sendo que no FAQ 1, há orientações detalhadas sobre como realizar o cadastro de discentes voluntários, bolsistas e externos.

1.8. PLANILHA FINANCEIRA

Caso a proposta de ação de extensão pretenda receber aporte **FINANCEIRO EXTERNO**, deverá ser preenchida a “Planilha Financeira” disponível na página “Documentos”, localizada no menu “Desenvolvimento Comunitário” do [site da DEDC](#). Após o preenchimento, o coordenador da ação de extensão deve assiná-la e anexá-la no formato PDF na seção “Anexar Arquivos”, tal como explicado na seção 9 deste guia.

**Ponto de
atenção!**

Nestes casos, as seções “Orçamento Detalhado” (item 7) e “Orçamento Consolidado” (item 8) do formulário interno de submissão da proposta no SIGAA **NÃO** devem ser preenchidas.

Sugere-se a leitura da [Resolução CD-15/2020](#), que regulamentou a concessão de bolsas de extensão, e da [Resolução CD-034/2022](#), que estabeleceu os parâmetros e diretrizes para fixação dos **valores referenciais** destas bolsas.

Cabe ressaltar que no slide 44 da aula 3 do “Curso de Introdução à Extensão”, disponível no site: <https://www.dedc.cefetmg.br/integracaodaextensao/>, há um exemplo de preenchimento da Planilha Financeira.

1.9. JUSTIFICATIVA DE DEFINIÇÃO DE PERCENTUAL DE COTITULARIDADE DE PROPRIEDADE INTELECTUAL

A justificativa para definição de percentuais de cotitularidade de propriedade intelectual é necessária quando há expectativa de proteção intelectual, pois provê maior segurança jurídica para os parceiros envolvidos em relação ao eventual registro. Assim, caso necessário, deverá ser preenchido o modelo da “Justificativa para Definição de Percentuais de Cotitularidade de Propriedade Intelectual”, disponível na página “Documentos”, localizada no menu “Desenvolvimento Comunitário” do [site da DEDC](#). Após o



MINISTÉRIO DA EDUCAÇÃO
CENTRO FEDERAL DE EDUCAÇÃO TECNOLÓGICA DE MINAS GERAIS
DIRETORIA DE EXTENSÃO E DESENVOLVIMENTO COMUNITÁRIO

preenchimento, o coordenador da ação de extensão e os responsáveis legais do(s) parceiro(s) devem assinar o referido documento. Uma vez assinado, o coordenador deve anexá-lo no formato PDF na seção “Anexar Arquivos”, tal como explicado na seção 9 deste guia.

**Ponto de
atenção!**

No slide 22 da aula 3 do “Curso de Introdução à Extensão”, disponível no site: <https://www.dedc.cefetmg.br/integracaodaextensao/>, há um exemplo de preenchimento do documento referente à Justificativa para Definição de Percentuais de Cotitularidade de Propriedade Intelectual.

1.10. CARTA CONVITE OU DE MANIFESTAÇÃO DE INTERESSE EM PARTICIPAÇÃO

A carta convite ou de manifestação de interesse em participação é um documento **obrigatório** quando a execução da proposta contempla a participação de um ou mais partícipes externos. A DEDC não provê um modelo padrão, tendo em vista o amplo espectro de possibilidades para este documento. Assim, caso necessário, após o preenchimento, os responsáveis do(s) parceiro(s) devem assiná-la e o coordenador deve anexá-la no formato PDF na seção “Anexar Arquivos”, tal como explicado na seção 9 deste guia.

**Ponto de
atenção!**

No slide 8 da aula 3 do “Curso de Introdução à Extensão”, disponível no site: <https://www.dedc.cefetmg.br/integracaodaextensao/>, há dois exemplos de Carta Convite.

1.11. DECLARAÇÃO DE INEXISTÊNCIA DE CONFLITO DE INTERESSE

A declaração de inexistência de conflito de interesse é obrigatória quando há a necessidade de formalização de avenças de **Acordos de Parcerias para PD&I**. Assim, neste caso, deverá ser preenchido o modelo da “Declaração de Inexistência de Conflito de Interesse”, disponível na página “Documentos”, localizada no menu “Desenvolvimento Comunitário” do [site da DEDC](#). Após o preenchimento, os responsáveis legais do(s) parceiro(s) devem assiná-la e o coordenador deve anexá-la no formato PDF na seção “Anexar Arquivos”, tal como explicado na seção 9 deste guia.

**Ponto de
atenção!**

No slide 18 da aula 8 do “Curso de Introdução à Extensão”, disponível no site: <https://www.dedc.cefetmg.br/integracaodaextensao/>, há um exemplo de preenchimento do documento referente à Declaração de Inexistência de Conflito de Interesse.



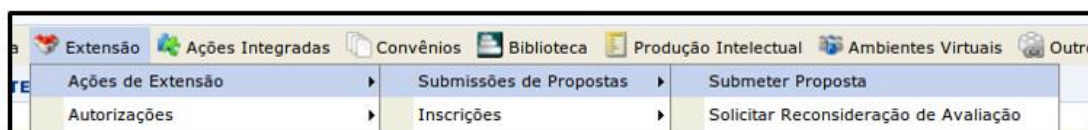
MINISTÉRIO DA EDUCAÇÃO
CENTRO FEDERAL DE EDUCAÇÃO TECNOLÓGICA DE MINAS GERAIS
DIRETORIA DE EXTENSÃO E DESENVOLVIMENTO COMUNITÁRIO

2. ACESSO AO MÓDULO EXTENSÃO (SIGAA)

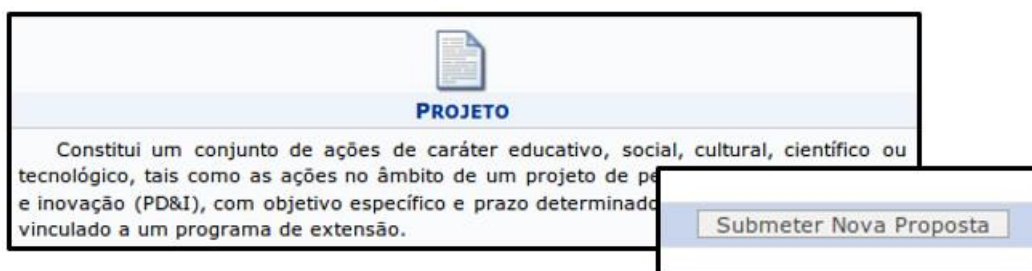
2.1. Para a submissão de uma proposta de extensão do tipo **PROJETO**, acesse a opção “Módulos” no portal Docente:



2.2. Acesse o menu “Extensão >> Ações de Extensão >> Submissões de Propostas >> Submeter Proposta”:



2.3. Na janela que será aberta, clique no botão [Submeter Nova Proposta] e inicie a submissão da proposta de ação de extensão clicando na opção **PROJETO**:



No caso das propostas de ações de extensão a serem submetidas no âmbito de editais de fomento da DEDC, durante o período vigente de submissão, ela também pode ser realizada a partir do menu disponibilizado na tela principal do Portal do Docente. Para isso, é necessário selecionar o edital correspondente, clicando no botão



MINISTÉRIO DA EDUCAÇÃO
CENTRO FEDERAL DE EDUCAÇÃO TECNOLÓGICA DE MINAS GERAIS
DIRETORIA DE EXTENSÃO E DESENVOLVIMENTO COMUNITÁRIO

EDITAIS PUBLICADOS		
Edital	Período de Submissões	
EXTENSÃO	17/02/2020 a 15/03/2020	
Edital 19/2020 - Seleção pública para apoio a EVENTOS de extensão		
EXTENSÃO	17/02/2020 a 15/03/2020	
Edital 21/2020 - Seleção pública para apoio a PROJETOS de extensão		
EXTENSÃO	17/02/2020 a 15/03/2020	
Edital 18/2020 - Seleção pública para apoio a CURSOS de extensão		
EXTENSÃO	17/02/2020 a 15/03/2020	
Edital 20/2020 - Seleção pública para apoio a PROGRAMAS de extensão		
ver todos os editais		

3. DADOS GERAIS DA AÇÃO

Nesta aba serão inseridas as principais informações da proposta de ação, responsáveis por identificar o **PROJETO** durante todo o seu fluxo de submissão:

INFORME OS DADOS GERAIS DA AÇÃO	
Tipo da Ação: PROJETO	
Título: *	Teste para atualização do Guia Projetos.
Ano: *	2022
Período de Realização: *	01/09/2022 a 31/12/2022
Área de Conhecimento CNPQ: *	Engenharias
Abrangência: *	Local
Área Temática de Extensão: *	Tecnologia e Produção
Coordenador: *	JAMILE CAMARGOS DE OLIVEIRA
Ação Vinculada a Programa Estratégico de Extensão:	<input type="radio"/> SIM <input checked="" type="radio"/> NÃO ?
Projeto Vinculado a Ação de Formação Continuada e Permanente:	<input type="radio"/> SIM <input checked="" type="radio"/> NÃO ?
Ação de Desenvolvimento Regional:	<input type="radio"/> SIM <input checked="" type="radio"/> NÃO
Ação de Inovação Social:	<input type="radio"/> SIM <input checked="" type="radio"/> NÃO
Responsável Pela Ação:	JAMILE CAMARGOS DE OLIVEIRA
E-mail do Responsável:	jamile_op@cefetmg.br
Contato do Responsável:	(31) 9999-1010

Abaixo seguem orientações de preenchimento de alguns campos:

- **Título:** Informe o título da ação;
- **Ano:** Informe o ano correspondente ao ano da data de início da ação;
- **Período de Realização:** Informe a data de início e a data de fim da ação;



MINISTÉRIO DA EDUCAÇÃO
CENTRO FEDERAL DE EDUCAÇÃO TECNOLÓGICA DE MINAS GERAIS
DIRETORIA DE EXTENSÃO E DESENVOLVIMENTO COMUNITÁRIO

Ponto de atenção!

Uma ação de extensão só pode ter início após ser aprovada por todas as instâncias (departamentos e DEDC) e, no caso de ações que preveem a formalização de parceria institucional, após a publicação do instrumento jurídico no Diário Oficial da União (DOU). Portanto, para estimar o período de realização da ação de extensão, deve-se considerar que as ações sem financiamento externo, geralmente demoram 20 dias úteis (1 mês em dias corridos) para serem aprovadas e as com financiamento externo, 44 dias úteis (2 meses em dias corridos).

- **Área de Conhecimento CNPq:** Selecione a área correspondente à proposta;
- **Abrangência:** Selecione a abrangência da proposta;
- **Área Temática de Extensão:** Selecione a área correspondente à proposta;
- **Coordenador:** Esta célula é preenchida automaticamente;
- **Responsável pela Ação:** Este campo deve corresponder ao coordenador da ação e é preenchido automaticamente;
- **E-mail do Responsável:** O sistema informa automaticamente o e-mail do responsável;

Ponto de atenção!

Verifique se o e-mail está correto, caso contrário, informe à SGI via chamado técnico para as devidas correções.

- **Contato do Responsável:** Se possível, edite este campo e informe um número de contato.

Em seguida, selecione os Objetivos de Desenvolvimento Sustentável (ODS), clicando sobre cada um deles:



Devido à extensão dessa seção de “Dados Gerais”, os outros campos serão explicados nas subseções a seguir: Público-Alvo, Local de Realização, Formas de Financiamento e Unidades Envolvidas na Execução.



MINISTÉRIO DA EDUCAÇÃO
CENTRO FEDERAL DE EDUCAÇÃO TECNOLÓGICA DE MINAS GERAIS
DIRETORIA DE EXTENSÃO E DESENVOLVIMENTO COMUNITÁRIO

3.1. PÚBLICO-ALVO

O público-alvo da ação de extensão compreende o grupo de pessoas que será atendido diretamente pela ação de extensão, sendo que há dois tipos de público: (a) o interno, que abrange os discentes, docentes e técnicos-administrativos e; (b) o externo, que engloba os diversos segmentos da sociedade e que deve ser **priorizado**.

Portanto, nesta seção deve-se discriminar o público-alvo interno e externo por extenso, buscando ser o mais específico possível; e indicar a quantidade estimada destes públicos. Veja um exemplo abaixo:

PÚBLICO ALVO DO PROJETO	
Discriminar Público Alvo Interno:	<input type="text" value="Pesquisadores e estudantes do CEFET-MG do curso de graduação de Engenharia de Computação"/>
Quantificar Público Alvo Interno:	<input type="text" value="500"/>
Discriminar Público Alvo Externo:	<input type="text" value="Produtores e empresas rurais interessados na tecnologia"/>
Quantificar Público Alvo Externo:	<input type="text" value="1000"/>
Total de Participantes Estimados: 1500	

Ponto de atenção!

Em “Metodologia” será necessário descrever como a ação de extensão pretende atingir o público-alvo discriminado nessa seção, por isso é **fortemente recomendável** que a descrição e a quantificação do público-alvo interno e externo sejam realizadas de forma clara e mensurável.

É imprescindível lembrar que de acordo com o art. 2º da [RCD-021/22](#): "consideram-se como ações de extensão aquelas que promovam o diálogo entre o CEFET-MG e os diferentes setores da sociedade com objetivo comum de propiciar o desenvolvimento humano, social e tecnológico". Sendo assim, uma proposta só pode ser considerada uma ação de extensão se incluir a **comunidade externa** de forma participativa e preferencialmente transformadora.

3.2. LOCAL DE REALIZAÇÃO

Nesta seção devem ser informados o local ou os locais em que a ação de extensão será realizada, sendo que é obrigatório confirmar ao menos uma localidade. Caso a ação de extensão seja realizada remotamente, deve-se descrever em “Espaço de Realização” que ela ocorrerá na forma remota.

Assim, após preencher ao menos os campos obrigatórios destacados com asteriscos, confirme o local de realização da ação no botão [Adicionar Local de Realização], conforme figura a seguir:

LOCAL DE REALIZAÇÃO	
Estado:	<input type="text" value="Minas Gerais"/>
Município:	<input type="text" value="BELO HORIZONTE"/>
Bairro:	<input type="text" value="Gameleira"/>
Espaço de Realização:	<input type="text" value="Laboratório de Pesquisas Disciplinares em Informática Multimídia - DECOM"/>
Latitude:	<input type="text"/>
Longitude:	<input type="text"/>
<input type="button" value="Adicionar Local de Realização"/>	



MINISTÉRIO DA EDUCAÇÃO
CENTRO FEDERAL DE EDUCAÇÃO TECNOLÓGICA DE MINAS GERAIS
DIRETORIA DE EXTENSÃO E DESENVOLVIMENTO COMUNITÁRIO

É possível informar mais de uma localidade repetindo o procedimento supracitado, sendo que à medida em que os locais forem inseridos, eles serão exibidos na parte de baixo da tela:

LOCAL DE REALIZAÇÃO

Estado: * -- SELECIONE -- ?

Município: * -- SELECIONE -- ?

Bairro: ?

Espaço de Realização: *

Latitude: ?

Longitude: ?

Adicionar Local de Realização

Estado	Município	Bairro	Espaço de Realização
Minas Gerais	BELO HORIZONTE	Gemeleira	Laboratório de Pesquisas Disciplinares em Informática Multimídia - DECOM
Minas Gerais	BELO HORIZONTE	Nova Suíça	Sala de Aula 404 - Campus I

Se a ação de extensão for realizada nas dependências do CEFET-MG, para cada local informado, deve-se inserir na seção “Anexar Arquivo”, o Termo de Anuência para Uso de Recursos Institucionais, tal como descrito na seção 1.2. Caso a ação seja realizada em dependências externas à instituição, é necessário inserir na seção “Anexar Arquivo”, o Termo de Anuência do responsável, autorizando o uso do local.

Salienta-se que não é possível alterar um local de realização, por isso, para realizar qualquer mudança, é necessário excluir o item e incluir novamente o item retificado.

Ponto de atenção!

Sugere-se o uso de latitude e longitude em ações realizadas em locais de difícil acesso, sem a identificação por logradouro, tais como nas áreas rurais.

3.3. FORMAS DE FINANCIAMENTO

Nesta seção deve-se informar qual a forma de financiamento da ação de extensão, sendo que há três possibilidades a serem assinaladas:

- **Sem financiamento:** Essa modalidade refere-se às propostas de ação de extensão que **não** receberão aporte de nenhuma fonte de recursos financeiros e que são submetidas como ações de fluxo contínuo:

Sem Financiamento: ☒ ?



MINISTÉRIO DA EDUCAÇÃO
CENTRO FEDERAL DE EDUCAÇÃO TECNOLÓGICA DE MINAS GERAIS
DIRETORIA DE EXTENSÃO E DESENVOLVIMENTO COMUNITÁRIO

- **Financiamento interno:** Essa modalidade refere-se às propostas de ação de extensão que serão financiadas pelo CEFET-MG, podendo ser:
 - Financiado pela Unidade Proponente: Quando a unidade proponente (departamento acadêmico ou setor administrativo) dispõe de recursos financeiros para a execução da ação:

Financiamento Interno:	<input checked="" type="checkbox"/>
Financiado pela Unidade Proponente:	<input checked="" type="checkbox"/> <input data-bbox="1204 712 1241 741" type="button" value="?"/>

- Financiamento pela DEDC: Esta modalidade refere-se às ações submetidas aos Editais de Fomento publicados pela Diretoria de Extensão e Desenvolvimento Comunitário (DEDC). Neste caso, deve-se preencher os seguintes campos:
 - a) **Edital de Extensão:** Selecionar a qual edital de fomento a proposta de ação de extensão está sendo submetida;
 - b) **Nº Bolsistas:** Indicar o número de discentes bolsistas pretendidos, limitando-se ao máximo permitido no Edital.

Financiado pela Unidade Proponente:	<input type="checkbox"/> <input data-bbox="737 1249 767 1279" type="button" value="?"/>
Financiamento pela DEDC:	<input checked="" type="checkbox"/>
Edital de Extensão: ★	Edital 102/2021: Seleção Pública para Apoio a Projetos de Extens: ▼
Nº Bolsistas: ★	2

- **Financiamento externo:** Essa modalidade refere-se às propostas de ação de extensão que serão financiadas com recursos provenientes de fontes externas ao CEFET-MG, podendo ser:
 - Oriundos de edital: quando a captação de recursos é por meio de algum tipo de edital externo. Neste caso, deve-se preencher os seguintes campos:
 - a) **Edital Externo:** Informar os dados do edital externo;



MINISTÉRIO DA EDUCAÇÃO
CENTRO FEDERAL DE EDUCAÇÃO TECNOLÓGICA DE MINAS GERAIS
DIRETORIA DE EXTENSÃO E DESENVOLVIMENTO COMUNITÁRIO

b) **Financiador:** Selecionar o tipo do órgão financiador, entre as seguintes opções:

- Empresa Privada;
- Fundação Estadual de Apoio a pesquisa;
- Órgão Estadual;
- Órgão Federal;
- Órgão Municipal;
- Outros.

c) **Bolsas Concedidas:** Informar o número de bolsas concedidas.

Financiamento Externo:	<input checked="" type="checkbox"/>
Oriundo de Edital:	<input checked="" type="checkbox"/>
Outros:	<input type="checkbox"/>
Edital Externo:	<input type="text" value="Edital x da Empresa/Órgão Y"/>
Financiador:	<input type="text" value="Empresa Privada"/>
Bolsas Concedidas:	<input type="text" value="2"/>

- Outros: quando os recursos são provenientes de outra modalidade que não se enquadra nas descritas acima. Neste caso, deve-se preencher os seguintes campos:

a) **Financiador:** Selecionar o tipo do órgão financiador, entre as seguintes opções:

- Empresa Privada;
- Fundação Estadual de Apoio a pesquisa;
- Órgão Estadual;
- Órgão Federal;
- Órgão Municipal;
- Outros.

b) **Bolsas Concedidas:** Informar o número de bolsas concedidas.

Financiamento Externo:	<input checked="" type="checkbox"/>
Oriundo de Edital:	<input type="checkbox"/>
Outros:	<input checked="" type="checkbox"/>
Financiador:	<input type="text" value="Empresa Privada"/>
Bolsas Concedidas:	<input type="text" value="0"/>



MINISTÉRIO DA EDUCAÇÃO
CENTRO FEDERAL DE EDUCAÇÃO TECNOLÓGICA DE MINAS GERAIS
DIRETORIA DE EXTENSÃO E DESENVOLVIMENTO COMUNITÁRIO

3.4. UNIDADES ENVOLVIDAS NA EXECUÇÃO

Nessa seção deverão ser informadas as unidades internas do CEFET-MG que estarão envolvidas na proposta de extensão, sendo que a unidade proponente é preenchida automaticamente e corresponde à UORG de lotação do coordenador da ação.

Não é obrigatório o preenchimento dos campos “Executor Financeiro”, “Unidades Co-executoras Externas” e “Unidades Co-Executoras”, no entanto, se necessário, salienta-se que:

- a) **Executor Financeiro:** Corresponde à entidade que fará a execução do cronograma financeiro da ação (CEFET-MG, Fundação de Apoio, entre outros), não sendo necessariamente, a agência ou órgão de fomento da proposta de extensão;
- b) **Unidades Co-executoras Externas:** Corresponde às unidades externas que serão co-executoras da ação;
- c) **Unidades Co-executoras:** Corresponde às unidades internas que serão co-executoras da ação, sendo que para incluir uma unidade, deve-se buscar pela UORG correspondente e confirmar a inclusão clicando no botão:

Se for necessário excluir uma unidade co-executora, selecione a UORG correspondente na lista apresentada na tela e confirme clicando no botão:

Observe no exemplo abaixo que foram inseridos como unidades co-executoras os departamentos de: Ciências Biológicas; Arte, Design e Tecnologia; e Educação Física e Desporto:

A interface de usuário para gerenciar unidades envolvidas na execução. No topo, há campos para 'Unidade Proponente' (COORDENAÇÃO DE DESENVOLVIMENTO COMUNITÁRIO) e 'Executor Financeiro' (Fundação de Apoio). Abaixo, há campos para 'Unidade(s) Co-Executoras Externas' e 'Unidade(s) Co-Executoras' (DEPARTAMENTO DE CIÊNCIAS BIOLÓGICAS - NS (11.55.12)). Um botão de inclusão (seta verde para cima) está destacado com um retângulo vermelho. Abaixo, há uma seção 'Remover Unidade Envolvida' com uma lista de unidades. A lista tem duas colunas: 'Lista de Outras Unidades Envolvidas / Parceiras' e 'Unidade Gestora'. As unidades listadas são: DEPARTAMENTO DE EDUCAÇÃO FÍSICA E DESPORTO - NS (CEFET-MG), DEPARTAMENTO DE ARTE, DESIGN E TECNOLOGIA - NS (CEFET-MG) e DEPARTAMENTO DE CIÊNCIAS BIOLÓGICAS - NS (CEFET-MG). Um botão de exclusão (seta verde para baixo) está destacado com um retângulo vermelho na linha da unidade de Educação Física e Desporto. Na base da interface, há botões de navegação: '<< Voltar', 'Cancelar' e 'Avançar >>'.

Lista de Outras Unidades Envolvidas / Parceiras	Unidade Gestora
DEPARTAMENTO DE EDUCAÇÃO FÍSICA E DESPORTO - NS	CEFET-MG
DEPARTAMENTO DE ARTE, DESIGN E TECNOLOGIA - NS	CEFET-MG
DEPARTAMENTO DE CIÊNCIAS BIOLÓGICAS - NS	CEFET-MG

Após o preenchimento desta seção, selecione o botão [Avançar >>].



MINISTÉRIO DA EDUCAÇÃO
CENTRO FEDERAL DE EDUCAÇÃO TECNOLÓGICA DE MINAS GERAIS
DIRETORIA DE EXTENSÃO E DESENVOLVIMENTO COMUNITÁRIO

4. DADOS ESPECÍFICOS DA AÇÃO

Após preencher os “Dados Gerais da Ação”, o proponente é direcionado para a tela “Dados Adicionais da Ação”. Nesta etapa, deve-se incluir informações específicas da ação de extensão, necessárias para a composição do plano de trabalho. No entanto, como o módulo Extensão não aceita formatação de tabelas, figuras e marcadores (apenas caracteres), eventuais informações adicionais poderão ser incorporadas à proposta como anexo na seção “Anexar Arquivos” e/ou “Anexar Fotos”.

Observe na figura abaixo que cada campo a ser preenchido está disposto em abas, visando a melhor usabilidade do módulo e inserção das informações:

A interface apresenta uma barra superior com o título "DADOS ADICIONAIS DA AÇÃO" e uma série de abas: "Resumo", "Objetivos Gerais", "Justificativa", "Fundamentação Teórica", "Metodologia", "Resultados Esperados", "Propriedade Intelectual", "Parceiros" e "Referências". A aba "Resumo" está selecionada e contém o campo "Resumo do Projeto:" com um ícone de estrela. Abaixo do campo, há uma indicação de limite de caracteres: "Você pode digitar 1500 caracteres." e uma instrução: "Digite pelo menos três palavras-chave diferentes separadas por vírgula." Segue-se um campo rotulado "Palavras-Chave:" com um ícone de estrela. Na base da interface, há três botões: "<< Voltar", "Cancelar" e "Avançar >>".

As abas devem ser preenchidas de modo a responder as seguintes perguntas norteadoras:

- **Resumo:** Informe de forma sintética:
 - (a) Qual o objeto da ação de extensão?
 - (b) Quais as relevâncias acadêmica e social?
 - (c) Quais são os públicos-alvo interno e externo?
 - (d) Qual a proposta metodológica?
 - (e) Quais os resultados esperados?
- **Objetivos Gerais:**
 - (a) Qual o objetivo geral da ação de extensão?
 - (b) Quais os objetivos específicos da ação de extensão?



MINISTÉRIO DA EDUCAÇÃO
CENTRO FEDERAL DE EDUCAÇÃO TECNOLÓGICA DE MINAS GERAIS
DIRETORIA DE EXTENSÃO E DESENVOLVIMENTO COMUNITÁRIO

○ **Justificativa:**

- (a) Quais os impactos da ação de extensão para as áreas de conhecimento em que está inserida?
- (b) Quais os impactos da ação de extensão para as comunidades a que se destina?
- (c) De que forma a participação discente na ação de extensão contribuirá para sua formação acadêmico-profissional e cidadã?

○ **Fundamentação Teórica:**

- (a) Quais os principais conceitos, teorias e métodos que fundamentam a elaboração da ação de extensão?

○ **Metodologia:**

- (a) Qual a proposta metodológica para a ação de extensão?
- (b) Quais os insumos materiais e laboratoriais serão necessários para execução da ação de extensão?
- (c) Como a ação de extensão vai atingir o público-alvo? Recomenda-se descrever o público externo que será atendido diretamente e indiretamente pela ação de extensão;
- (d) Se a ação de extensão pretende adquirir um material permanente, qual a destinação deste material (art. 22, da RCD-21/2022)?

Ponto de atenção!

Se no momento da submissão da proposta de ação de extensão, os discentes ainda não tenham sido selecionados, é preciso mencionar na seção “Metodologia” quantos discentes irão atuar na ação de extensão e quais as atividades irão desempenhar.

Se eles já tiverem sido selecionados, deve-se mencionar na seção “Metodologia” os nomes dos discentes, as atividades que desempenharão e anexar o Termo de Compromisso de cada um deles, tal como explicado nos itens 1.6 e 1.7.

○ **Resultados Esperados:**

- (a) Quais as metas, tendo em vista os objetivos da ação de extensão? Salienta-se que uma meta deve ser mensurável, específica e temporalmente definida;
- (b) Quais os indicadores a serem utilizados para aferição das metas estipuladas?



MINISTÉRIO DA EDUCAÇÃO
CENTRO FEDERAL DE EDUCAÇÃO TECNOLÓGICA DE MINAS GERAIS
DIRETORIA DE EXTENSÃO E DESENVOLVIMENTO COMUNITÁRIO

○ **Propriedade Intelectual:**

- (a) Há a expectativa de alguma criação na ação de extensão que demandará sua proteção intelectual?

Ponto de atenção!

No slide 12 da aula 8, do “Curso de Introdução à Extensão”, há um exemplo de preenchimento deste campo.

Salienta-se que se houver definição de percentuais de cotitularidade da propriedade intelectual das instituições envolvidas em seu desenvolvimento, deve-se anexar na seção “Anexar Arquivos”, a “Justificativa para definição de percentuais de cotitularidade da propriedade intelectual”, tal como explicado no item 1.9.

○ **Parceiros:**

- (a) Há partícipes externos envolvidos na ação de extensão? Quais?
- (b) Quais as obrigações do CEFET-MG e dos partícipes externos na ação de extensão?

Ponto de atenção!

Nos slides 13 e 14 da aula 8, do “Curso de Introdução à Extensão”, há um exemplo de preenchimento deste campo.

Salienta-se que se houver partícipe externo, deve-se anexar na seção “Anexar Arquivos”, o termo de manifestação do parceiro e/ou carta convite, tal como explicado no item 1.10.

○ **Referências:**

- (a) Quais as referências bibliográficas que corroboram a fundamentação teórica apresentada para a ação de extensão?

Após o preenchimento de todas as abas, selecione o botão [Avançar >>].

Ponto de atenção!

O botão [<< Voltar] retorna a tela inicial de “Dados Gerais da Ação”, enquanto que o botão [Cancelar] retorna a opção inicial do módulo “Minhas Ações”.

5. MEMBROS DA EQUIPE DA AÇÃO

Nesta etapa serão inseridos os membros da ação de extensão que irão compor a equipe de trabalho. Os membros podem ser docentes, técnicos-administrativos e participantes externos.



MINISTÉRIO DA EDUCAÇÃO
CENTRO FEDERAL DE EDUCAÇÃO TECNOLÓGICA DE MINAS GERAIS
DIRETORIA DE EXTENSÃO E DESENVOLVIMENTO COMUNITÁRIO

Dessa forma, para adicionar um membro da equipe, selecione primeiramente a “categoria” do membro na aba correspondente (Docente, Técnico-administrativo ou Participante Externo) e siga as orientações abaixo:

INFORMAR MEMBROS DA EQUIPE DA AÇÃO DE EXTENSÃO			
Docente Técnico Administrativo Participante Externo			
Docente: * ULISSES COTTA CAVALCA			
Função: * Coordenador(a) Adjunto(a) ▼			
Permitir Gerenciar Participantes: * <input type="radio"/> Sim <input checked="" type="radio"/> Não			
Adicionar Membro			
: Remover Membro			
MEMBROS DA EQUIPE DA AÇÃO DE EXTENSÃO (1)			
Nome	Função	Categoria	Unidade
JAMILE CAMARGOS DE OLIVEIRA	Coordenador(a)	SERVIDOR	COORDENAÇÃO DE DESENVOLVIMENTO COMUNITÁRIO - CDCO

○ **Docente:**

- (a) Busque pelo nome do docente, sendo que apenas estarão disponíveis para seleção os servidores do quadro permanente;
- (b) Selecione a função que ele(a) irá desempenhar na ação de extensão;
- (c) Selecione se ele(a) vai ou não gerenciar participantes;

Ponto de atenção!

Os participantes correspondem ao público-alvo de uma ação de extensão e caso necessário, podem ser cadastrados e gerenciados via SIGAA.

- (d) Clique no botão [Adicionar Membro].

○ **Técnico-Administrativo:**

- (a) Busque pelo nome do Técnico-Administrativo, sendo que apenas estarão disponíveis para seleção os servidores do quadro permanente;
- (b) Selecione a função que ele(a) irá desempenhar na ação de extensão;
- (c) Selecione se ele(a) vai ou não gerenciar participantes;

Ponto de atenção!

Os participantes correspondem ao público-alvo de uma ação de extensão e caso necessário, podem ser cadastrados e gerenciados via SIGAA.

- (d) Clique no botão [Adicionar Membro].



MINISTÉRIO DA EDUCAÇÃO
CENTRO FEDERAL DE EDUCAÇÃO TECNOLÓGICA DE MINAS GERAIS
DIRETORIA DE EXTENSÃO E DESENVOLVIMENTO COMUNITÁRIO

○ **Participante Externo:**

- (a) Busque o nome do Participante Externo, sendo que apenas participantes já cadastrados pelo usuário atual serão listados;
- (b) Informe ou confira o CPF do Participante Externo;
- (c) Selecione a função que ele(a) irá desempenhar na ação de extensão;
- (d) Selecione ou confira o “sexo” do Participante Externo;
- (e) Selecione ou confira a formação e instituição do Participante Externo;
- (f) Clique no botão [Adicionar Membro].

Ponto de atenção!

Deve ser anexado na seção “Anexar Arquivos”, o Termo de Anuência do Colaborador Externo para cada participante externo membro da equipe, tal como explicado nos itens 1.4 e/ou 1.5 deste guia.

Os membros adicionados serão listados na parte debaixo da tela, sendo que se for necessário excluir um membro, deve-se clicar no botão:

MEMBROS DA EQUIPE DA AÇÃO DE EXTENSÃO (3)			
Nome	Função	Categoria	Unidade
ULISSES COTTA CAVALCA	Coordenador(a) Adjunto(a)	DOCENTE	DEPARTAMENTO DE COMPUTAÇÃO - NG - DECOM
LUCAS MELLO DE SOUZA	Tutor(a)	SERVIDOR	COORDENAÇÃO DE DESENVOLVIMENTO COMUNITÁRIO - CDCO
JAMILE CAMARGOS DE OLIVEIRA	Coordenador(a)	SERVIDOR	COORDENAÇÃO DE DESENVOLVIMENTO COMUNITÁRIO - CDCO
<< Voltar Cancelar Avançar >>			

Ponto de atenção!

Para formalização da participação discente na ação de extensão, deve-se mencionar a atuação dos mesmos em “Metodologia” e anexar na seção “Anexar Arquivos” os termos de compromisso, tal como explicado nos itens 1.6 e 1.7.

Quando a ação de extensão estiver com o status “Em Execução”, deve-se finalizar o cadastro dos discentes por meio da inserção dos Planos de Trabalho de cada um, para que seja possível o recebimento dos certificados de participação na ação de extensão. O passo a passo deste item está descrito no guia presente no site <https://www.dedc.cefetmg.br/guias/>: “Selecionar discentes extensionistas e cadastrar plano de trabalho”.



MINISTÉRIO DA EDUCAÇÃO
CENTRO FEDERAL DE EDUCAÇÃO TECNOLÓGICA DE MINAS GERAIS
DIRETORIA DE EXTENSÃO E DESENVOLVIMENTO COMUNITÁRIO

6. CRONOGRAMA

Nessa seção serão cadastradas as atividades a serem desempenhadas pelos membros da equipe da ação de extensão, assim como as cargas horárias e o período de cada atividade. **ATENÇÃO:** é com base nessas informações que as Declarações e Certificados dos membros da equipe serão gerados automaticamente pelo SIGAA. Dessa forma, para cadastrar uma atividade é necessário:

- Clique no botão [CADASTRAR ATIVIDADE];
- Será aberta uma nova tela, na qual devem ser informadas:
 - (a) **Descrição da Atividade:** Descreva a atividade que será desempenhada;
 - (b) **CH Total da Atividade:** Informe a carga horária **TOTAL** da atividade, que deve corresponder a soma da carga horária total de cada membro que irá desempenhar esta atividade;
 - (c) **Período:** Informe o período no qual esta atividade será executada, sendo que o início e término de cada atividade devem pertencer ao intervalo de execução da ação de extensão;
 - (d) **Membro:** Adicione o(s) membros(s) que irão executar esta atividade;
 - (e) **CH Total por Membro:** Informe a carga horária **TOTAL** que o membro selecionado na alínea “d” vai dedicar para realização desta atividade. Conclua esta operação clicando no botão [ADICIONAR MEMBRO];

Ponto de atenção!

Cada atividade pode ser desempenhada por diversos membros, por isso, se for necessário adicionar mais membros na execução desta atividade, repita os passos das alíneas “d” e “e”.

Lembre-se que a soma da carga horária de cada membro deve ser igual à carga horária da atividade.

- (f) Após informar todos os membros que irão executar esta atividade, finalize a inserção da atividade clicando no botão [ADICIONAR ATIVIDADE]:

DADOS DA ATIVIDADE		
Descrição da Atividade:	Atividades relacionadas a execução da ação de extensão	
CH Total da Atividade:	200 h	
Período:	01/11/2022 a 15/12/2022	
MEMBROS DA ATIVIDADE		
Membro:	JAMILE CAMARGOS DE OLIVEIRA - Coordenador(a) ULISSES COTTA CAVALCA - Coordenador(a) Adjunto(a)	
CH Total por Membro:	0 h	
<button>Adicionar Membro</button>		
Remover Membro		
Membro Projeto	Função	Carga Horária
ULISSES COTTA CAVALCA	Coordenador(a) Adjunto(a)	50h
JAMILE CAMARGOS DE OLIVEIRA	Coordenador(a)	150h



MINISTÉRIO DA EDUCAÇÃO
CENTRO FEDERAL DE EDUCAÇÃO TECNOLÓGICA DE MINAS GERAIS
DIRETORIA DE EXTENSÃO E DESENVOLVIMENTO COMUNITÁRIO

Ponto de atenção!

No cadastro das atividades de uma proposta de PROJETO de extensão, não é possível a inclusão de subatividades, portanto, trata-se de um cronograma macro das atividades previstas.

Após adicionar as atividades, é possível alterá-la clicando no botão:

Já a exclusão das atividades, pode ser realizada clicando no botão:

Veja abaixo um exemplo de cadastro de quatro atividades a serem realizadas pelos dois membros desta equipe da ação de extensão:

LISTA DE ATIVIDADES CADASTRADAS			
Descrição da Atividade	Período de Realização	Carga Horária	
Seleção dos discentes bolsistas	01/09/2022 a 01/10/2022	40 h	 
Participantes Relacionados:			
JAMILE CAMARGOS DE OLIVEIRA		20 h	
ULISSES COTTA CAVALCA		20 h	
Divulgação da Ação de Extensão para a comunidade externa e interna	02/10/2022 a 31/10/2022	100 h	 
Participantes Relacionados:			
JAMILE CAMARGOS DE OLIVEIRA		50 h	
ULISSES COTTA CAVALCA		50 h	
Atividades relacionadas a execução da ação de extensão	01/11/2022 a 15/12/2022	200 h	 
Participantes Relacionados:			
JAMILE CAMARGOS DE OLIVEIRA		150 h	
ULISSES COTTA CAVALCA		50 h	
Elaboração do Relatório Final	16/12/2022 a 31/12/2022	30 h	 
Participantes Relacionados:			
JAMILE CAMARGOS DE OLIVEIRA		30 h	
RESUMO DOS MEMBROS			
Membro	Função	Carga Horária Total	
JAMILE CAMARGOS DE OLIVEIRA	Coordenador(a)	250 h	
ULISSES COTTA CAVALCA	Coordenador(a) Adjunto(a)	120 h	
<div><< Voltar Cancelar Avançar >></div>			

Após incluir todas as atividades que serão desempenhadas pelos membros da equipe durante a execução da ação de extensão, selecione o botão [Avançar >>].

7. ORÇAMENTO DETALHADO

Esta seção de “Orçamento Detalhado” deve ser preenchida **apenas** quando o financiamento da ação de extensão é proveniente do **Financiamento Interno** (Editais de Fomento da DEDC ou recursos provenientes da unidade proponente). Se a ação não for financiada (**Sem Financiamento**), deixe os campos em branco e clique no botão [Avançar >>]. Se a ação pretende receber **Financiamento Externo**, deixe os campos em branco, clique no botão [Avançar >>] e adicione na seção “Anexar Arquivos”, a Planilha Financeira, tal como orientado no item 1.8 deste guia.



MINISTÉRIO DA EDUCAÇÃO
CENTRO FEDERAL DE EDUCAÇÃO TECNOLÓGICA DE MINAS GERAIS
DIRETORIA DE EXTENSÃO E DESENVOLVIMENTO COMUNITÁRIO

Nesta seção visualizam-se seis tipos de Elementos de Despesa:

Para preenchimento, selecione a aba correspondente a cada tipo de despesa (diária, material de consumo, passagens, pessoa física, pessoa jurídica e equipamentos) e preencha os seguintes campos:

- **Discriminação:** especifique **detalhadamente** o item a ser adquirido/contratado (veja na próxima imagem do SIGAA, exemplos de detalhamento desta descrição);
- **Quantidade:** informe a quantidade a ser adquirida/contratada;
- **Valor Unitário:** informe o valor unitário do item a ser adquirido/contratado.

Confirme a inclusão de cada despesa clicando no botão [ADICIONAR DESPESA] e repita essa operação quantas vezes necessário. Nos casos das ações submetidas aos Editais de Fomento da DEDC, deve-se respeitar o **limite total do apoio financeiro** aprovado para cada edital e as seguintes classificações das despesas:

- a) **Diárias:** despesa referente ao pagamento de diárias para membros da proposta de ação em submissão e/ou para colaboradores eventuais;

Ponto de atenção!

Como o SIGAA não tem um campo específico para solicitação de auxílio discente, quando necessário, esta solicitação deve ser lançada como diárias no SIGAA.

Salienta-se que as cotas de bolsas **NÃO** devem ser indicadas no orçamento da ação de extensão nessas interfaces de orçamento detalhado e consolidado do módulo Extensão.

O número de cotas de bolsas deve ser informado no campo “Nº Bolsistas” após a seleção de *Financiamento Interno* da proposta da ação de extensão.



MINISTÉRIO DA EDUCAÇÃO
CENTRO FEDERAL DE EDUCAÇÃO TECNOLÓGICA DE MINAS GERAIS
DIRETORIA DE EXTENSÃO E DESENVOLVIMENTO COMUNITÁRIO

- b) **Material de consumo:** despesa referente à aquisição de suprimentos e demais itens cujo consumo ocorrerá em curto espaço de tempo, com perda de sua característica em até 2 (dois) anos. Exemplo: caneta, papel A4, pranchetas, tintas, mouse, teclado, pneus, rodas, filamentos PLA, chapa de madeira, bateria, bolas, peteca, e etc.;

Ponto de atenção!	<p>Descrições gerais não serão aceitas, tais como: Material de Escritório, Material Elétrico, entre outros.</p> <p>Deve-se especificar, por exemplo, quais os materiais de escritório deseja-se adquirir e especificar detalhadamente o item, veja:</p> <ul style="list-style-type: none">• Duas resmas de Papel A4 (Papel Sulfite de Papelaria; Gramatura 75g/m²; Formato A4; Medindo (210x297) mm; Alvura Mínima de 90%, Conforme Norma Iso; Opacidade Mínima de 87%; Umidade Mínima de 3,5%, Conforme Norma Tappi; Corte Rotativo, PH Alcalino Cor Branco; Embalagem Revestida Em Bopp; Produto Com Certificação Ambiental FSC Ou Cerflor, Com Selo e Código de Licença Impressos Na Embalagem);• 100 canetas esferográficas, material plástico, material ponta latão com esfera de tungstênio, tipo escrita fina, cor tinta azul, material transparente e com orifício lateral.
--------------------------	--

- c) **Passagens:** despesa referente aos translados necessários para a execução da ação de extensão. Exemplo: passagem de ônibus e passagem de avião;
- d) **Pessoa física:** despesa referente à eventual contratação de pessoa física na ação em submissão. Exemplo: contratação de palestrante, contratação de ministrantes de curso, e etc.;
- e) **Pessoa jurídica:** despesa referente à eventual contratação de pessoa jurídica na ação em submissão. Exemplo: contratação de pessoa jurídica para desenvolvimento de projeto gráfico, contratação de pessoa jurídica para realização de serviço de filmagem, contratação de pessoa jurídica de tradução simultânea, contratação de pessoa jurídica para impressão de material, contratação de pessoa jurídica para confecção de material de divulgação, contratação de pessoa jurídica para confecção de crachás, contratação de pessoa jurídica para editoração de livro, contratação de pessoa jurídica para criação, manutenção e hospedagem de sites, e etc.;

Ponto de atenção!	<p>Descrições gerais não serão aceitas, tais como: Material para Eventos, Material de Divulgação, entre outros.</p> <p>Deve-se especificar, por exemplo, quais os materiais de divulgação deseja-se adquirir e especificar detalhadamente o item, veja:</p>
--------------------------	--



MINISTÉRIO DA EDUCAÇÃO
CENTRO FEDERAL DE EDUCAÇÃO TECNOLÓGICA DE MINAS GERAIS
DIRETORIA DE EXTENSÃO E DESENVOLVIMENTO COMUNITÁRIO

- Contratação de pessoa jurídica para impressão de banners tamanho 60 x 100, impressão colorida em lona de verniz, com acabamento padrão com madeira cordão;
- Contratação de pessoa jurídica para impressão de flyers tamanho 40 x 60, em papel couche brilhante 115 gramas, com 4 cores.

f) **Equipamentos:** despesa referente à aquisição de itens de longa duração, cuja perda de sua característica ocorre em período superior a 2 (dois) anos. Exemplo: livro, computador, notebook, furadeira, parafusadeira, quadros, tripé, caixa de som, licenças de softwares, e etc.

Ponto de atenção!

É vedado o uso do apoio financeiro concedido pelos Editais de Fomento da DEDC para aquisição de materiais permanentes (equipamentos, entre outros).

Neste momento, a opção “este material está licitado” deverá ficar DESMARCADA. Trata-se de uma funcionalidade que exige integração com o módulo de Cadastro de Materiais e Compras e Licitações do SIPAC, ainda inativo.

À medida que os itens forem inseridos, a interface exibirá a relação dos elementos de despesa sumarizado, conforme tela abaixo:


LISTA DE DESPESAS CADASTRADAS			
Descrição	Valor Unitário	Quant.	Valor Total
PASSAGENS			
Passagem de avião para servidor membro da equipe participar de reuniões em Brasília	R\$ 2.000,00	1.0	R\$ 2.000,00
Passagem de ônibus para ministrante de curso vir de Divinópolis	R\$ 70,00	2.0	R\$ 140,00
SUB-TOTAL (PASSAGENS)		3.0	R\$ 2.140,00
PESSOA FÍSICA			
Contratação de palestrante	R\$ 500,00	4.0	R\$ 2.000,00
SUB-TOTAL (PESSOA FÍSICA)		4.0	R\$ 2.000,00
MATERIAL DE CONSUMO			
Chapas de Madeira (Laminado madeira, tipo lâmina, tipo madeira mdf, comprimento 2,75 m, largura 1,83 m, espessura 15 mm, aplicação confecção de móveis, formato retangular, características adicionais dupla face).	R\$ 100,00	10.0	R\$ 1.000,00
Resma de Papel A4 (Papel Sulfito de Papelaria; Gramatura 75g/m2; Formato A4; Medindo (210x297)mm; Alvuza Mínima de 90%, Conforme Norma Iso; Opacidade Mínima de 87%; Umidade Mínima de 3,5%, Conforme Norma Tappi; Corte Rotativo, Ph Alcalino Cor Branco; Embalagem Revestida Em Bopp; Produto Com Certificacao Ambiental FSC Ou Cerflor, Com Selo e Codigo de Licenca Impressos Na Embalagem).	R\$ 25,00	2.0	R\$ 50,00
SUB-TOTAL (MATERIAL DE CONSUMO)		12.0	R\$ 1.050,00
DIÁRIAS			
Diária para servidor membro da equipe participar em reuniões nos outros campi do CEFET	R\$ 177,00	1.0	R\$ 177,00
Auxílio Discente	R\$ 110,00	1.0	R\$ 110,00
Diária para colaborador eventual	R\$ 224,20	1.0	R\$ 224,20
SUB-TOTAL (DIÁRIAS)		3.0	R\$ 511,20
PESSOA JURÍDICA			
Contratação de pessoa jurídica para impressão de flyers tamanho 40 x 60, em papel couche brilhante 115 gramas, com 4 cores.	R\$ 1,20	100.0	R\$ 120,00
Contratação de pessoa jurídica para impressão de livros, com as paginas no tamanho A4, em papel sulfite 75 gramas, 62 páginas, em 2 cores, com acabamento em dois grampos.	R\$ 500,00	1.0	R\$ 500,00
Contratação de pessoa jurídica para impressão de banner tamanho 60 x 100, impressão colorida em lona de verniz, com acabamento padrão com madeira cordão.	R\$ 3,00	10.0	R\$ 30,00
SUB-TOTAL (PESSOA JURÍDICA)		111.0	R\$ 650,00
TOTAL			R\$ 6.351,20
<< Voltar Cancelar Avançar >>			



MINISTÉRIO DA EDUCAÇÃO
CENTRO FEDERAL DE EDUCAÇÃO TECNOLÓGICA DE MINAS GERAIS
DIRETORIA DE EXTENSÃO E DESENVOLVIMENTO COMUNITÁRIO

**Ponto de
atenção!**

Observe na tela acima um exemplo de como os itens devem ser discriminados e detalhados.

Se necessário, cada despesa pode ser excluída clicando no botão: 

Finalize essa etapa, clicando no botão [Avançar>>] e siga as orientações da seção do “Orçamento Consolidado”.

8. ORÇAMENTO CONSOLIDADO

Esta seção de “Orçamento Consolidado” deve-se ser preenchida **apenas** quando o financiamento da ação de extensão é proveniente do **Financiamento Interno** (Editais de Fomento da DEDC ou recursos provenientes da unidade proponente). Se a ação não for financiada (**Sem Financiamento**) ou se pretende receber **Financiamento Externo**, deixe os campos em branco e clique no botão [Avançar >>].

Nesta seção, o proponente informará a divisão da origem dos recursos informados na etapa anterior (orçamento detalhado). A interface traz uma descrição dos itens inseridos para cada uma das despesas: pessoa física, material de consumo, diárias, pessoa jurídica, passagens e equipamentos.

Nas situações em que há o **aporte financeiro da instituição mediante edital** (opção *Financiamento Interno* selecionada), cada natureza de despesas deverá ser informada **APENAS** na coluna CEFET-MG, tal como demonstrado na imagem abaixo:

CONSOLIDAÇÃO DO ORÇAMENTO DETALHADO				
Descrição	CEFET-MG	Fundação de Apoio		Total Orçamento
PESSOA FÍSICA	R\$ 2.000,00	R\$ 0,00	R\$ 0,00	R\$ 2.000,00
MATERIAL DE CONSUMO	R\$ 1.050,00	R\$ 0,00	R\$ 0,00	R\$ 1.050,00
DIÁRIAS	R\$ 511,20	R\$ 0,00	R\$ 0,00	R\$ 511,20
PESSOA JURÍDICA	R\$ 650,00	R\$ 0,00	R\$ 0,00	R\$ 650,00
PASSAGENS	R\$ 2.140,00	R\$ 0,00	R\$ 0,00	R\$ 2.140,00
<< Voltar Cancelar Avançar >>				

Salienta-se que a soma das origens de recurso para cada despesa (linha da tabela) deverá corresponder ao valor informado na etapa de orçamento detalhado e apresentado na coluna “total orçamento”.

Finalize essa etapa, clicando no botão [Avançar>>].

**Ponto de
atenção!**

Está disponível na página “Guias”, localizada no menu “Desenvolvimento Comunitário” do [site da DEDC](#), o guia “Utilização do Apoio Financeiro” que tem como objetivo orientar a elaboração das propostas de ação de extensão submetidas no âmbito dos editais de fomento da Diretoria de Extensão e Desenvolvimento Comunitário (DEDC), incluindo informações sobre os procedimentos para aquisição de materiais e contratação de serviços; para concessão de bolsas; e para solicitação de diárias e passagens.



MINISTÉRIO DA EDUCAÇÃO
CENTRO FEDERAL DE EDUCAÇÃO TECNOLÓGICA DE MINAS GERAIS
DIRETORIA DE EXTENSÃO E DESENVOLVIMENTO COMUNITÁRIO

9. ANEXAR ARQUIVOS

Nesta seção devem ser inseridos os documentos complementares, que eventualmente sejam necessários para a avaliação. Para isso, informe o nome do arquivo no campo “Descrição” e faça o *upload* clicando no botão [Procurar...] no campo “Arquivo”. Conclua a operação no botão [ANEXAR ARQUIVO]:

A interface 'INFORME OS DADOS DO ARQUIVO' apresenta o seguinte layout:

- Ano - Título:** 2023 - Teste Guia Projeto
- Descrição:** Campo de texto com um ícone de lupa.
- Arquivo:** Campo com o botão 'Procurar...' e o texto 'Nenhum arquivo selecionado'.
- Botão: **Anexar Arquivo**
- Links: **Visualizar Arquivo** (ícone de lupa) e **Remover Arquivo** (ícone de lixeira).
- LISTA DE ARQUIVOS ANEXADOS COM SUCESSO**
- Tabela de arquivos anexados:

Descrição do Arquivo	Visualizar	Remover
Termo de Anuência de Recursos Institucionais		
Termo de anuência do colaborador externo voluntário		
Termo de Compromisso do Discente João		
- Botões de navegação: **<< Voltar**, **Cancelar**, **Avançar >>**

Finalize essa etapa, clicando no botão [Avançar>>].

Ponto de atenção!

É neste momento que os documentos 1.2 a 1.11, relacionados no item 1 deste guia, deverão ser incluídos individualmente na submissão da proposta de extensão.

10. ANEXAR FOTOS

Nesta seção podem ser inseridas imagens, que eventualmente sejam necessárias para a avaliação. Para isso, informe o nome da imagem no campo “Descrição” e faça o *upload* clicando no botão [Procurar...] no campo “Arquivo de Foto”. Conclua a operação no botão [ANEXAR FOTO]:

A interface 'INFORME OS DADOS DO ARQUIVO DE FOTO' apresenta o seguinte layout:

- Ano - Título:** 2023 - Teste Guia Projeto
- Descrição:** Campo de texto com um ícone de lupa.
- Arquivo de Foto:** Campo com o botão 'Procurar...' e o texto 'Nenhum arquivo selecionado'.
- Botão: **Anexar Foto**
- Links: **Visualizar Foto** (ícone de lupa) e **Remover Foto** (ícone de lixeira).
- LISTA DE FOTOS DA AÇÃO DE EXTENSÃO**
- Tabela de fotos da ação de extensão:

Foto	Descrição da Foto	Visualizar	Remover
	Foto 1		
- Botões de navegação: **<< Voltar**, **Cancelar**, **Avançar >>**

Finalize essa etapa, clicando no botão [Avançar>>].



MINISTÉRIO DA EDUCAÇÃO
CENTRO FEDERAL DE EDUCAÇÃO TECNOLÓGICA DE MINAS GERAIS
DIRETORIA DE EXTENSÃO E DESENVOLVIMENTO COMUNITÁRIO

11. RESUMO DA AÇÃO

A última seção apresenta um resumo da proposta de ação de extensão em submissão. Verifique os dados informados e se estiver tudo correto, assinale a opção referente à declaração de veracidade das informações inseridas nessa etapa, em conformidade com as resoluções vigentes no CEFET-MG, conforme figura abaixo:

<input checked="" type="checkbox"/> Declaro que assumo total responsabilidade pela veracidade das informações prestadas para a submissão da presente ação de extensão, bem como afirmo que a presente proposta está em consonância com as resoluções vigentes nessa instituição.

Por fim, clique no botão [SUBMETTER A APROVAÇÃO] para concluir a submissão, ou [GRAVAR (RASCUNHO)] para continuidade em um segundo momento.

12. CONSIDERAÇÕES FINAIS

Após a submissão da proposta de ação de extensão, ela deve ter seu mérito avaliado e aprovado em duas instâncias **previamente** a sua execução, a saber:

a) **Setor de lotação do coordenador da proposta:**

O chefe do setor de lotação do coordenador da ação de extensão deve aprovar o mérito da proposta e a participação do referido coordenador, tal como explicado no guia “Aprovar mérito de proposta de ação de extensão e participação de servidor em equipe executora”. Em suma, é necessário constituir uma “Comissão de Avaliação de Mérito da Proposta”, composta por três servidores efetivos com formação e atuação na área correlata à ação de extensão e que **NÃO** sejam membros integrantes da equipe da ação de extensão a ser avaliada. Esta Comissão deve elaborar um parecer de avaliação, tal como explicado no guia “Elaboração do parecer da Comissão de Avaliação em 1ª instância”, a ser aprovado ou reprovado pelo chefe do setor de lotação do coordenador da proposta. Ambos os guias estão disponíveis na página “Guias”, localizada no menu “Desenvolvimento Comunitário” do site da DEDC.

b) **Diretoria de Extensão e Desenvolvimento Comunitário (DEDC):**

Somente após a aprovação do setor de lotação do coordenador da proposta e **do(s) chefe(s) do(s) setor(es)** de lotação de **todos** os outros membros da equipe, tal como explicado no guia “Aprovar participação do membro participante de ação de extensão”, disponível na página “Guias”, localizada no menu “Desenvolvimento Comunitário” do site da DEDC, é que a proposta será enviada para análise em 2ª instância (DEDC), ou seja, a proposta permanecerá na 1ª instância, enquanto houver autorização de participação de membros pendente.



MINISTÉRIO DA EDUCAÇÃO
CENTRO FEDERAL DE EDUCAÇÃO TECNOLÓGICA DE MINAS GERAIS
DIRETORIA DE EXTENSÃO E DESENVOLVIMENTO COMUNITÁRIO

Salienta-se que é responsabilidade do coordenador da ação de extensão acompanhar o trâmite da proposta. A DEDC não se responsabiliza por eventuais atrasos decorrentes de pendências de autorizações e/ou avaliações de outros setores.

Ponto de atenção!

Os cursos de pós-graduação Lato Sensu, as ações institucionais (propostas pela Diretoria Geral ou por Diretorias Especializadas), assim como as ações de natureza especial dispensam à análise de mérito.

Em tempo informamos que está disponível no [site da DEDC](#), uma página com [Perguntas Frequentes](#), sendo que no FAQ 4, há orientações detalhadas sobre o trâmite para avaliação de propostas de ação de extensão.

Após a aprovação do mérito da proposta pela DEDC, as ações poderão tramitar das seguintes maneiras:

- Se a ação tiver sido submetida em **fluxo contínuo sem financiamento** ou em **fluxo contínuo financiado pela unidade proponente**, assim que a DEDC aprovar o mérito da proposta, a ação terá seu *status* alterado para “EM EXECUÇÃO”;
- Se a ação tiver sido submetida no **âmbito de edital da DEDC**, após divulgação do Resultado Final da seleção, o coordenador da ação deverá mudar o *status* da ação para “EM EXECUÇÃO”, tal como explicado na seção 2 do Guia “Gerenciar ações de extensão”, disponível na página “Guias”, localizada no menu “Desenvolvimento Comunitário” do [site da DEDC](#);
- Se a ação prever a formalização de parceria institucional, tal como nas ações submetidas em **fluxo contínuo com financiamento externo**, é necessário a adoção de outros procedimentos administrativos, que se iniciam imediatamente após a aprovação do mérito da proposta pela DEDC por meio do cadastramento de um processo no SIPAC. Nestes casos, a ação entra “EM EXECUÇÃO” após a publicação do instrumento jurídico no Diário Oficial da União (DOU), sendo que o prazo mínimo de tramitação total é de 44 dias úteis.

Ponto de atenção!

Na aula 2 do “Curso de Introdução à Extensão”, disponível no site: <https://www.dedc.cefetmg.br/integracaodaextensao/>, é possível visualizar um esquema que demonstra os tipos de tramitação das propostas.

Uma vez “EM EXECUÇÃO”, existem várias maneiras de gerenciar a ação de extensão e elencamos abaixo alguns guias que podem lhe auxiliar:

- Guia “Gerenciar ações de extensão”**: Traz informações sobre como consultar as ações; como colocar em execução as ações submetidas aos editais de fomento da DEDC; como alterar as atividades e anexar documentos e fotos;



MINISTÉRIO DA EDUCAÇÃO
CENTRO FEDERAL DE EDUCAÇÃO TECNOLÓGICA DE MINAS GERAIS
DIRETORIA DE EXTENSÃO E DESENVOLVIMENTO COMUNITÁRIO

- b) **Guia “Emitir certificados e declarações de participação dos membros da equipe”:** Traz informações sobre a emissão de certificados e declarações de participação de membros da equipe nas ações de extensão;

Ponto de atenção!

Em tempo informamos que está disponível no [site da DEDC](#), uma página com [Perguntas Frequentes](#), sendo que no FAQ 9, há orientações detalhadas sobre os procedimentos para emissão de certificados e declarações dos membros da equipe.

- c) **Guia “Emitir certificados e declarações de participação de discente extensionista”:** Traz informações sobre a emissão de certificados e declarações de participação dos discentes nas ações de extensão;

Ponto de atenção!

Em tempo informamos que está disponível no [site da DEDC](#), uma página com [Perguntas Frequentes](#), sendo que no FAQ 9, há orientações detalhadas sobre os procedimentos para emissão de certificados e declarações dos discentes.

- d) **Guia “Termo de rescisão de bolsa de extensão”:** Traz informações sobre como cadastrar o termo de rescisão de bolsa de extensão.

Ponto de atenção!

Em tempo informamos que está disponível no [site da DEDC](#), uma página com [Perguntas Frequentes](#), sendo que no FAQ 1, há orientações detalhadas sobre os procedimentos para finalização e/ou substituição de discentes bolsistas.

Após o encerramento da ação de extensão, existem alguns procedimentos que podem ser adotados e elencamos abaixo alguns guias que podem auxiliar:

- a) **Guia “Elaborar relatório final”:** Traz informações sobre como gerenciar e preencher o relatório final da ação de extensão. Salienta-se que assim como a proposta de ação de extensão, o relatório final deve ser aprovado por duas instâncias. Infelizmente o SIGAA não sinaliza ao chefe do setor de lotação do coordenador da ação que há relatório pendente para análise. Dessa forma, recomenda-se que o coordenador da ação avise o chefe do seu setor de lotação que o relatório foi submetido e que deve ser analisado conforme orientações presentes no guia “Avaliar relatório final da ação de extensão”;
- b) **Guia “Analisar relatório de atividades do discente extensionista”:** Traz informações sobre como analisar o relatório final de atividades do discente.

Todos os guias e documentos citados estão disponíveis na página “Guias” ou na página “Documentos”, localizada no menu “Desenvolvimento Comunitário” do [site da DEDC](#).

Ponto de atenção!

Qualquer sugestão, críticas e comentários sobre este guia podem ser enviados para o e-mail dedc@cefetmg.br.



MINISTÉRIO DA EDUCAÇÃO
CENTRO FEDERAL DE EDUCAÇÃO TECNOLÓGICA DE MINAS GERAIS
DIRETORIA DE EXTENSÃO E DESENVOLVIMENTO COMUNITÁRIO